

Министерство образования и науки Республики Татарстан
РЕСПУБЛИКАНСКАЯ ОЛИМПИАДА ШКОЛЬНИКОВ
ПО ОСНОВАМ БЕЗОПАСНОСТИ ЖИЗНЕДЕЯТЕЛЬНОСТИ
(ШКОЛЬНЫЙ ЭТАП)

« _____ » _____ 2021 г.

Республика Татарстан

ТЕОРЕТИЧЕСКИЙ ТУР
3 - 4 класс

Впишите свой код/шифр		

Уважаемый участник Олимпиады!

При выполнении заданий теоретического тура Вам предстоит выполнить определенную работу, которую лучше организовать следующим образом:

– не спеша, внимательно прочитайте задание и входящие в него вопросы или ситуации;

– определите, наиболее верный и полный ответ;

– если вы отвечаете на теоретический вопрос, обдумайте и сформулируйте конкретный ответ только на поставленный вопрос;

– если вы отвечаете на предложенную ситуацию, обдумайте порядок и последовательность действий по предложенной ситуации и впишите ответы в схему в той последовательности, которую вы определили, при этом ответ должен быть кратким, но содержать необходимую информацию;

– если вы отвечаете на задание, связанное с заполнением таблицы, не старайтесь детализировать информацию, вписывайте только те сведения или данные, которые указаны в вопросе или верхних графах;

– после выполнения всех предложенных заданий еще раз удостоверьтесь в правильности выбранных вами ответов и решений;

Задание теоретического тура по данной предметной секции считается выполненным, если Вы вовремя сдаете его членам жюри. Время выполнения задания составляет 45 минут.

Желаем вам успеха!

Оценка за Теоретический блок _____ баллов (максимальная 30 балла)

Оценка за Блок тестирования _____ баллов (максимальная 20 баллов)

Оценка результата участника за ТЕОРЕТИЧЕСКИЙ ТУР _____ баллов


(максимально за теоретический тур 50 баллов)

ЗАДАНИЯ ТЕОРЕТИЧЕСКОГО ТУРА

Задание 1. Выполните задание:

А. Перечислите, основные правила безопасного поведения на дороге, которые необходимо знать школьнику:

Вариант ответа:



▶	
▶	
▶	
▶	
▶	

Б. Вам необходимо определить правильный ответ поставив «+» в левом окошке, где указаны экологические проблемы в лесных зонах:

Вариант ответа:

<input type="checkbox"/>	
<input type="checkbox"/>	
<input type="checkbox"/>	
<input type="checkbox"/>	
<input type="checkbox"/>	

Оценочные баллы: максимально – 10 баллов;

Фактически набранные баллы за задание - _____ .

Подписи членов жюри _____

Задание 2. Выполните задание:

А. Укажите основные причины возникновения лесных пожаров (антропогенный фактор):

Вариант ответа:

- _____

- _____

- _____

- _____

- _____

- _____

Б. Перечислите основные правила выхода из опасной зоны лесных пожаров:

Вариант ответа:

- _____

- _____

- _____

Оценочные баллы: максимально – 10 баллов;

Фактически набранные баллы за задание - _____ .

Подписи членов жюри _____

Задание 3. По данным ГИБДД, в России смертность детей в автомобильных ДТП превышает смертность в результате пожаров и наводнений, авиа и железнодорожных катастроф. Даже по причине болезней дети умирают реже, чем от несчастных случаев на дороге. Выполните задание:

А. Перечислите, основные правила безопасного поведения на дороге, которые необходимо знать школьнику:

Вариант ответа:

- _____

- _____

- _____

- _____

- _____

- _____

- _____

Б. Заполните таблицу, описав предназначение представленных дорожных знаков.

Вариант ответа:

Дорожный знак	Предназначение дорожного знака
	
	
	

Оценочные баллы: максимально – 10 баллов;

Фактически набранные баллы за задание - _____ .

Подписи членов жюри _____

Баллы за задания Теоретического блока			
<i>№ задания</i>	1	2	3
<i>Кол-во баллов</i>			

Подписи председателя жюри _____
 Подписи членов жюри _____

ЗАДАНИЯ ТЕОРЕТИЧЕСКОГО ТУРА (Блок тестирования)

№ п/п	Тестовые задания	Макс. балл	Кол-во набранных баллов
1	2	3	4
Определите один правильный ответ			
1.	Как называют людей, идущих по улице? А) пешеходы Б) водители В) дети	1	
2.	Где разрешается переходить улицу пешеходам? А) там, где удобно пешеходу Б) на светофоре или по пешеходному переходу В) нигде	1	
3.	По какой стороне улицы или тротуара нужно ходить? А) по левой Б) надо придерживаться правой стороны В) посередине	1	
4.	Назовите условия, при которых может возникнуть пожар? А) горючее вещество и восстановитель; Б) горючий материал, источник огня или тепла, кислород; В) Теплообмен между веществами.	1	

5.	<p>Что запрещается делать при разведении костра?</p> <p>А) разводить костер на торфяных болотах Б) использовать для костра сухостой В) оставлять дежурить возле костра менее трех человек</p>	1	
6.	<p>Каким из перечисленных веществ нельзя растапливать печку?</p> <p>А) дровами Б) углем В) легковоспламеняющимися жидкостями</p>	1	
7.	<p>Представьте, что вы пошли запускать петарды, но нарушили правила, и на вас загорелась одежда, а рядом никого нет. Что нужно сделать?</p> <p>А) быстро бегать, тогда пламя погаснет само; Б) бежать к взрослым, они помогут; В) падать и кататься по земле</p>	1	
8.	<p>Двигаясь по лесу, вы потеряли ориентировку. Как вы поступите:</p> <p>А) сразу же прекратите движение и попытаетесь восстановить ориентировку с помощью компаса или природных признаков; Б) ускорите темп и продолжите движение; В) будете двигаться в обратном направлении.</p>	1	
9.	<p>Единый номер вызова экстренной службы.</p> <p>А) 103; Б) 101; В) 102; Г) 112.</p>	1	
10	<p>Через какой период времени работы за компьютером школьники 1-6 классов должны делать перерывы в работе?</p> <p>А) через каждые 10 мин; Б) через каждый час; В) через каждые 5 мин; Г) через каждые 3 часа.</p>	1	
11	<p>Укажите признаки недоброкачественной рыбы:</p> <p>А) мутные глаза и неприятный запах; Б) слипшаяся чешуя; В) затверделые плавники; Г) побелевшие жабры; Д) легко отделяющаяся чешуя.</p>	1	

Определите все правильные ответы			
12	<p>Выберите правильный ответ согласно правилам поведения вблизи дороги?</p> <p>А) не играй мячом возле дороги; Б) не катайся на велосипеде, самокате, роликах на проезжей части; В) не выбегай на проезжую часть и не играй на дороге; Г) не разговаривай по телефону.</p>	3	
13	<p>Во время игры дома твой младший братишка разбил нос. Выберите необходимые действия.</p> <p>А) усадить его, сильно запрокинув голову назад; Б) усадить его, слегка наклонив вперед; В) зажать ноздри большим и указательным пальцами на 5–10 мин; Г) приложить к поврежденному месту холодный компресс; Д) приложить к поврежденному месту теплый компресс; Е) успокоить братишку.</p>	4	
14	<p>Какие ядовитые растения и грибы можно встретить в лесу?</p> <p>А) вороний глаз, ландыш, волчье лыко; Б) клюква, черника, малина; В) ложные опята, мухомор, бледная поганка.</p>	2	
Количество баллов		max 20	

Оценочные баллы: максимально – 20 баллов;

фактически набранные баллы за Блок тестирования - _____ .

Подпись председателя жюри _____

Подписи членов жюри _____

Министерство образования и науки Республики Татарстан
РЕСПУБЛИКАНСКАЯ ОЛИМПИАДА ШКОЛЬНИКОВ
ПО ОСНОВАМ БЕЗОПАСНОСТИ ЖИЗНЕДЕЯТЕЛЬНОСТИ
(ШКОЛЬНЫЙ ЭТАП)

« _____ » _____ 2021 г.

Республика Татарстан

ТЕОРЕТИЧЕСКИЙ ТУР
5 - 6 класс

Впишите свой код/шифр		

Уважаемый участник Олимпиады!

При выполнении заданий теоретического тура Вам предстоит выполнить определенную работу, которую лучше организовать следующим образом:

– не спеша, внимательно прочитайте задание и входящие в него вопросы или ситуации;

– определите, наиболее верный и полный ответ;

– если вы отвечаете на теоретический вопрос, обдумайте и сформулируйте конкретный ответ только на поставленный вопрос;

– если вы отвечаете на предложенную ситуацию, обдумайте порядок и последовательность действий по предложенной ситуации и впишите ответы в схему в той последовательности, которую вы определили, при этом ответ должен быть кратким, но содержать необходимую информацию;

– если вы отвечаете на задание, связанное с заполнением таблицы, не старайтесь детализировать информацию, вписывайте только те сведения или данные, которые указаны в вопросе или верхних графах;

– после выполнения всех предложенных заданий еще раз удостоверьтесь в правильности выбранных вами ответов и решений;

Задание теоретического тура по данной предметной секции считается выполненным, если Вы вовремя сдаете его членам жюри. Время выполнения задания составляет 45 минут.

Желаем вам успеха!

Оценка за Теоретический блок _____ баллов (максимальная 40 балла)

Оценка за Блок тестирования _____ баллов (максимальная 10 баллов)

Оценка результата участника за ТЕОРЕТИЧЕСКИЙ ТУР _____ баллов

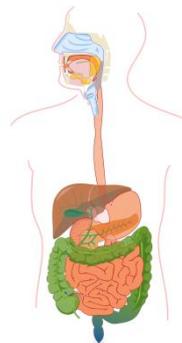
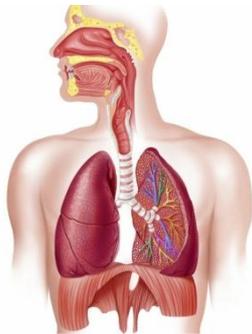
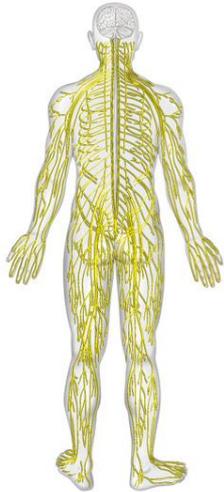
(максимально за теоретический тур 50 баллов)

ЗАДАНИЯ ТЕОРЕТИЧЕСКОГО ТУРА

Задание 1. Чтобы сохранить здоровье, нужно хорошо знать строение своего организма, представлять, где находится тот или иной орган. Иначе без посторонней помощи трудно определить, что болит и какую первую помощь нужно себе оказать. Выполните задание:

А. Укажите название на представленных ниже рисунках. Какие функции выполняет эта система органов человека.

Вариант ответа:



Б. Заполните таблицу, указав «положительное» и «отрицательное» факторы, которые воздействуют на нервную систему человека.

Вариант ответа:

Положительное воздействие на нервную систему	Отрицательное воздействие на нервную систему

Оценочные баллы: максимально – 10 баллов;

Фактически набранные баллы за задание - _____ .

Подписи членов жюри _____

**Задание 2. Как вы думаете, представляет ли опасность компьютер?
Обоснуйте свой ответ с точки зрения психологии и физиологии.**

Вариант ответа:

Психологическая:

- _____

- _____

- _____

- _____

- _____

- _____

Физиологическая:

- _____

- _____

- _____

- _____

- _____

- _____

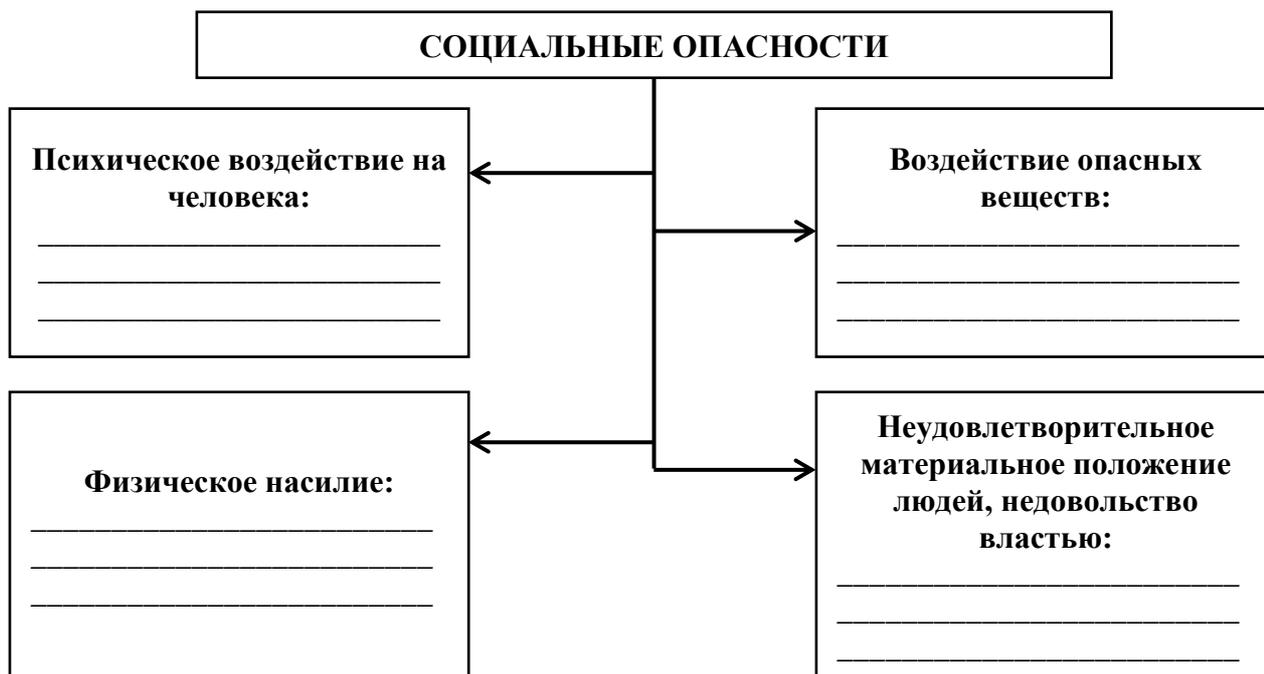
Оценочные баллы: максимально – 10 баллов;

Фактически набранные баллы за задание - _____ .

Подписи членов жюри _____

Задание 3. Рассмотрите схему. Укажите, какой тип вреда для людей, для общества несут социальные опасности.

Вариант ответа:

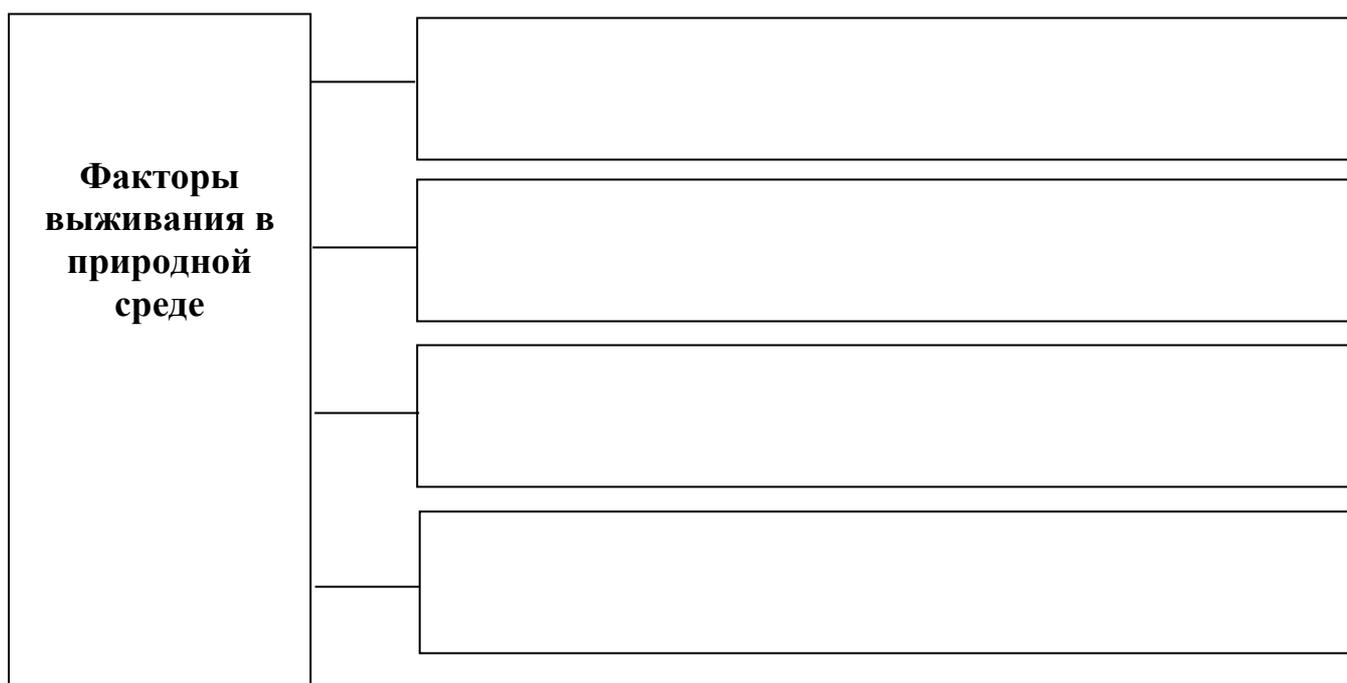


Оценочные баллы: максимально – 10 баллов;

фактически набранные баллы за задание - _____ .

Подписи членов жюри _____

Задание 4. Заполните схему факторов выживания в природных условиях.



Оценочные баллы: максимально – 10 баллов;

Фактически набранные баллы за задание - _____ .

Подписи членов жюри _____

Баллы за задания Теоретического блока				
<i>№ задания</i>	1	2	3	4
<i>Кол-во баллов</i>				

Подпись председателя жюри _____

Подписи членов жюри _____

ЗАДАНИЯ ТЕОРЕТИЧЕСКОГО ТУРА (Блок тестирования)

№ п/п	Тестовые задания	Макс. балл	Кол-во набранных баллов
1	2	3	4
Определите один правильный ответ			
1.	Пешеходы должны двигаться по тротуарам или пешеходным дорожкам, а при их отсутствии? А) по встречной полосе Б) по разделительной полосе В) по проезжей части Г) по обочинам	1	
2.	Очень сильный (скоростью до 20 м/с) и продолжительный ветер, вызывающий большие разрушения на суше и волнения (штормы) на море, называется? А) цунами Б) ураганом В) бурей Г) смерчем	1	
3.	Большинство линий дорожной разметки имеют? А) бежевый цвет Б) красный цвет В) белый цвет Г) жёлтый цвет	1	
4.	Вернувшись с прогулки, вы открыли дверь своей квартиры и обнаружили сильное задымление. Ваши дальнейшие действия? А) войдете в квартиру и будете искать источник задымления Б) откроете окна, чтобы проверить квартиру В) плотно закроете дверь и вызовете пожарных	1	

5.	Основная причина возникновения оползней? А) происходят при избыточном насыщении глинистых пород подземными водами Б) происходят во время землетрясений и извержений вулканов В) падение НЛО Г) продолжительно засушливое лето	1	
6.	Ташкентское землетрясение произошло? А) в 1966 г. Б) в 1940 г. В) в 1972 г. Г) в 1999 г.	1	
7.	При отравлении бытовым или угарным газом в первую очередь необходимо? А) положить холодный компресс на голову пострадавшего Б) как можно скорее прекратить действие газа В) вынести пострадавшего из помещения на свежий воздух Г) дать понюхать пострадавшему нашатырный спирт	1	
8.	Каким образом нельзя определить стороны горизонта? А) по солнцу Б) по часам В) по ветру	1	
9.	Каким образом можно определить стороны горизонта ночью? А) по положению Луны Б) по полярной Звезде В) никак нельзя	1	
10	Чем опасны укусы кровососущих насекомых? А) они переносят инфекции Б) они повреждают кожу человека В) Следы от укусов остаются на всю жизнь	1	
Количество баллов		max 10	

Оценочные баллы: максимально – 10 баллов;
фактически набранные баллы за Блок тестирования - _____ .

Подпись председателя жюри _____
Подписи членов жюри _____

Министерство образования и науки Республики Татарстан
РЕСПУБЛИКАНСКАЯ ОЛИМПИАДА ШКОЛЬНИКОВ
ПО ОСНОВАМ БЕЗОПАСНОСТИ ЖИЗНЕДЕЯТЕЛЬНОСТИ
(ШКОЛЬНЫЙ ЭТАП)

« _____ » _____ 2021 г.

Республика Татарстан

ТЕОРЕТИЧЕСКИЙ ТУР
7 - 8 класс

Впишите свой код/шифр		

Уважаемый участник Олимпиады!

При выполнении заданий теоретического тура Вам предстоит выполнить определенную работу, которую лучше организовать следующим образом:

– не спеша, внимательно прочитайте задание и входящие в него вопросы или ситуации;

– определите, наиболее верный и полный ответ;

– если вы отвечаете на теоретический вопрос, обдумайте и сформулируйте конкретный ответ только на поставленный вопрос;

– если вы отвечаете на предложенную ситуацию, обдумайте порядок и последовательность действий по предложенной ситуации и впишите ответы в схему в той последовательности, которую вы определили, при этом ответ должен быть кратким, но содержать необходимую информацию;

– если вы отвечаете на задание, связанное с заполнением таблицы, не старайтесь детализировать информацию, вписывайте только те сведения или данные, которые указаны в вопросе или верхних графах;

– после выполнения всех предложенных заданий еще раз удостоверьтесь в правильности выбранных вами ответов и решений;

Задание теоретического тура по данной предметной секции считается выполненным, если Вы вовремя сдаете его членам жюри. Время выполнения задания составляет 45 минут.

Желаем вам успеха!

Оценка за Теоретический блок _____ баллов (максимальная 30 балла)

Оценка за Блок тестирования _____ баллов (максимальная 20 баллов)

Оценка результата участника за ТЕОРЕТИЧЕСКИЙ ТУР _____ баллов

(максимально за теоретический тур 50 баллов)

ЗАДАНИЯ ТЕОРЕТИЧЕСКОГО ТУРА

Задание 1. Выполните задание:

А. Рассмотрите картинки и укажите название видов чрезвычайных ситуаций природного характера.

Вариант ответа:



1 _____ ; 2 _____ ; 3 _____ ; 4 _____
5 _____ ; 6 _____ ;

Б. Укажите наиболее характерные рекомендации для населения при благоприятной экологической обстановки.

Вариант ответа:

- _____
- _____
- _____
- _____

Оценочные баллы: максимально– **10 баллов;**

фактически набранные баллы за задание - _____ .

Подписи членов жюри _____

Задание 4. Выполните задание заполнив таблицу, указав определенный вид деятельности который направлен на всесторонне физическое развитие школьника.

Вариант ответа:

	Благотворно влияют на становление и развитие всех функций центральной нервной системы: на силу, подвижность и уравновешенность нервных процессов. Даже умственная деятельность невозможна без движения.
	Делают мышцы более сильными, а весь организм – более приспособленным к условиям внешней среды. Под влиянием мышечных нагрузок увеличивается частота сердцебиений, мышца сердца сокращается сильнее, становится оптимальным артериальное давление.
	Способствуют увеличению умственной и физической работоспособности, сопротивляемости организма к заболеваниям, увеличению массы скелетной мускулатуры, укреплению суставов, связок, росту и развитию костей.

Оценочные баллы: максимально– **10 баллов;**

фактически набранные баллы за задание - _____ .

Подписи членов жюри _____

Баллы за задания Теоретического блока			
<i>№ задания</i>	1	2	3
<i>Кол-во баллов</i>			

Подписи председателя жюри _____

Подписи членов жюри _____

ЗАДАНИЯ ТЕОРЕТИЧЕСКОГО ТУРА (Блок тестирования)

№ п/п	Тестовые задания	Макс. балл	Кол-во набранных баллов
1	2	3	4
Определите один правильный ответ			
1.	Управлять велосипедом на дорогах Правилами дорожного движения, а также участвовать в туристических походах разрешается: А) с 12 лет Б) с 13 лет В) с 14 лет Г) с 15 лет	1	
2.	При аварийной посадке самолета необходимо: А) выполнять указания командира корабля и экипажа Б) покинуть самолет до его полной остановки и отойти от самолета на расстояние не менее 100 метров В) перечитать инструкцию об использовании аварийно-спасательного оборудования, расположении и обозначении аварийных выходов.	1	
3.	Как определить стороны света, находясь в лесу в безлунную ночь? А) по часам Б) по луне В) по полярной звезде	1	
4.	Приспособление человека к новым для него условиям жизни называется: А) интоксикацией Б) акклиматизацией В) реакклиматизацией	1	

5.	<p>Что может вам помочь не привлекать к себе внимание со стороны преступников:</p> <p>А) для повышения своего статуса среди сверстников, следует всегда держать на виду у всех мобильные телефоны, mp3-плееры, фото - и видеокамеры.</p> <p>Б) скромная, опрятная одежда, без использования излишних аксессуаров</p> <p>В) использование яркого макияжа, обуви на высоком каблуке и минимального количества одежды.</p>	1	
6.	<p>Вести себя правильно на пляже – это значит:</p> <p>А) сильно разогревшись на солнышке, с разбегу окунуться в прохладную воду;</p> <p>Б) лежать на солнце до получения ровного и стойкого загара.</p> <p>В) находиться в воде и на берегу попеременно, не перегреваясь на солнце</p>	1	
7.	<p>Как правильно расшифровывается аббревиатура РСЧС?</p> <p>А) Российская служба по чрезвычайным ситуациям</p> <p>Б) Российская система чрезвычайного строительства</p> <p>В) Российская система предупреждения и ликвидации чрезвычайных ситуаций.</p>	1	
8.	<p>Производственные аварии и катастрофы относятся к:</p> <p>а) ЧС экологического характера;</p> <p>б) ЧС природного характера;</p> <p>в) ЧС техногенного характера;</p> <p>г) стихийным бедствиям.</p>	1	
9.	<p>Авария это ЧС:</p> <p>а) возникающая по техническим причинам, а также из-за случайных внешних воздействий на промышленном предприятии;</p> <p>б) связанная с угрозой выброса опасного вещества; в) повлекшая за собой человеческие жертвы, ущерб.</p>	1	
10	<p>Чем отличается катастрофа от аварии:</p> <p>а) наличием человеческих жертв, значительным ущербом;</p> <p>б) воздействием поражающих факторов на людей;</p> <p>в) воздействием на природную среду.</p>	1	

11	Объект народного хозяйства или иного назначения, при аварии на котором может произойти гибель людей, сельскохозяйственных животных и растений, возникнуть угроза здоровью людей, либо будет нанесен ущерб экономике или окружающей природной среде, это: а) аварийней объект; б) потенциально опасный объект; в) катастрофически опасный объект.	1	
Определите все правильные ответы			
12	В путешествии необходимо: А) брать воду только в проверенных источниках Б) воду, взятую в непроверенном источнике отфильтровать через марлю или носовой платок В) воду обязательно дезинфицировать, например, с помощью перманганата калия или кипячения.	2	
13	Какие вам известны основные способы защиты жилища от проникновения преступников? А) охранная сигнализация Б) хранение ключей в недоступном для других людей месте В) не открывать дверь посетителям, не рассмотрев их через дверной глазок. Г) йоркшир-терьер	3	
14	Что необходимо сделать потерпевшему бедствие при аварии транспортного средства в первую очередь? А) не следует что-либо предпринимать до приезда спасателей Б) перебраться в безопасное место. А также оказать первую медицинскую помощь пострадавшему В) покидая транспортное средство, взять с собой имущество, которое может пригодиться для автономного существования Г) Сориентироваться на местности и уточнить своё местонахождение, а при неблагоприятных климатических условиях соорудить временное укрытие.	3	
Количество баллов		max 20	

Оценочные баллы: максимально – 20 баллов;

фактически набранные баллы за Блок тестирования - _____ .

Подпись председателя жюри _____

Подписи членов жюри _____

Министерство образования и науки Республики Татарстан
ВСЕРОССИЙСКАЯ ОЛИМПИАДА ШКОЛЬНИКОВ ПО ОСНОВАМ
БЕЗОПАСНОСТИ ЖИЗНЕДЕЯТЕЛЬНОСТИ
(ШКОЛЬНЫЙ ЭТАП)

« _____ » _____ 2021 г.

Республика Татарстан

ТЕОРЕТИЧЕСКИЙ ТУР
9 класс

Впишите свой код/шифр		

Уважаемый участник Олимпиады!

При выполнении заданий теоретического тура Вам предстоит выполнить определенную работу, которую лучше организовать следующим образом:

– не спеша, внимательно прочитайте задание и входящие в него вопросы или ситуации;

– определите, наиболее верный и полный ответ;

– если вы отвечаете на теоретический вопрос, обдумайте и сформулируйте конкретный ответ только на поставленный вопрос;

– если вы отвечаете на предложенную ситуацию, обдумайте порядок и последовательность действий по предложенной ситуации и впишите ответы в схему в той последовательности, которую вы определили, при этом ответ должен быть кратким, но содержать необходимую информацию;

– если вы отвечаете на задание, связанное с заполнением таблицы, не старайтесь детализировать информацию, вписывайте только те сведения или данные, которые указаны в вопросе или верхних графах;

– после выполнения всех предложенных заданий еще раз удостоверьтесь в правильности выбранных вами ответов и решений;

Задание теоретического тура по данной предметной секции считается выполненным, если Вы вовремя сдаете его членам жюри. Время выполнения задания составляет 45 минут.

Желаем вам успеха!

Оценка за Теоретический блок _____ баллов (максимальная 30 баллов)

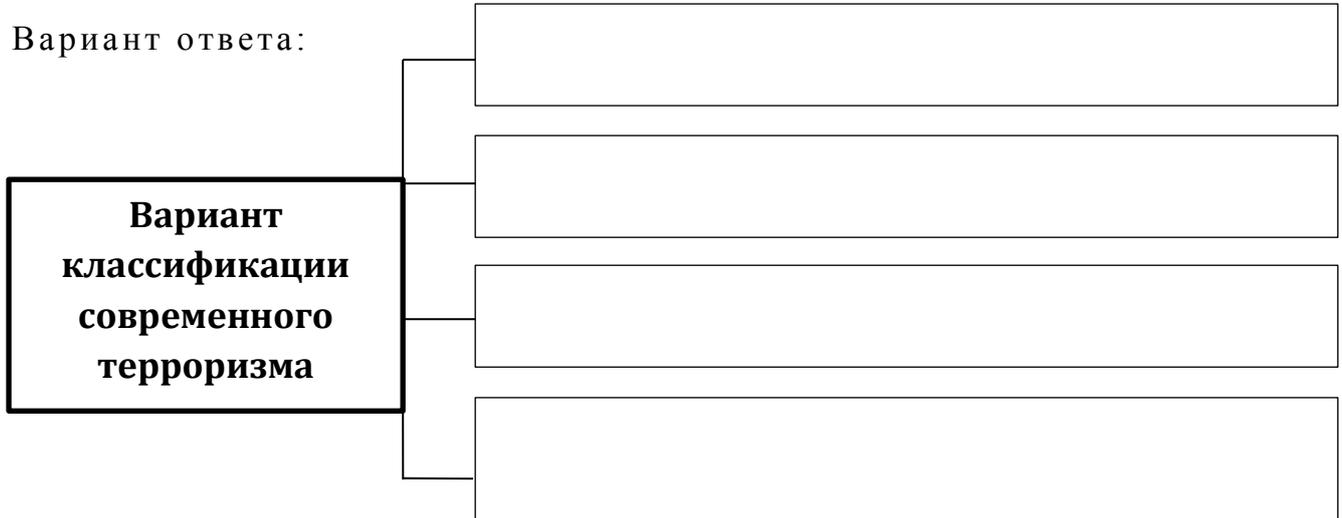
Оценка за Блок тестирования _____ баллов (максимальная 20 баллов)

**Оценка результата участника за ТЕОРЕТИЧЕСКИЙ ТУР _____ баллов
(максимально за теоретический тур 50 баллов)**

ЗАДАНИЯ ТЕОРЕТИЧЕСКОГО ТУРА

Задание 1. Существуют довольно много классификаций терроризма. По мнению экспертов, при всём многообразии этих классификаций можно выделить следующие типы современного терроризма. Заполните, схему вписав варианты современного терроризма.

Вариант ответа:



Оценочные баллы: максимально – 10 баллов;

фактически набранные баллы за задание - _____ .

Подписи членов жюри _____

Задание 2. Чрезвычайные ситуации техногенного характера возникают в процессе производственной деятельности человека. Выполните задание:

Вариант ответа:

А) Укажите, что нужно сделать каждому, чтобы обеспечить личную безопасность и безопасность членов своей семьи на случай возникновения чрезвычайной ситуации техногенного характера?

- _____

- _____

- _____

Б) Заполните схему классификаций видов радиационно опасных объектов

Вариант ответа:

ВИДЫ РАДИАЦИОННО ОПАСНЫХ ОБЪЕКТОВ	
→	
→	
→	
→	
→	
→	
→	

Оценочные баллы: максимально – 10 баллов;

Фактически набранные баллы за задание - _____ .

Подписи членов жюри _____

Задание 3. Первая медицинская помощь при массовом поражении людей представляет собой комплекс простейших мероприятий, проводимых на месте получения поражения самим пострадавшим (самопомощь) или другим лицом. Первая медицинская помощь в местах массового поражения людей может включать проведение следующих мероприятий:

Вариант ответа:

1	
---	--

2	
---	--

3	
---	--

4	
---	--

5	
---	--

Оценочные баллы: максимально– **10 баллов;**
фактически набранные баллы за задание - _____ .
Подписи членов жюри _____

Баллы за задания Теоретического блока			
№ задания	1	2	3
Кол-во баллов			

фактически набранные баллы за Теоретический блок - _____ .
Подпись председателя жюри _____
Подписи членов жюри _____

ЗАДАНИЯ ТЕОРЕТИЧЕСКОГО ТУРА (Блок тестирования)

№ п/п	Тестовые задания	Макс. балл	Кол-во набранных баллов
1	2	3	4
Определите один правильный ответ			
1.	<p>Латинское название этого растения переводится как «здоровье», греки называли его «артемизия» в честь богини охоты Артемиды, напиток из него подносили победителям Олимпийских игр по бегу. Запах его укрепляет нервы и способствует крепкому сну. Целители называют это растение «матерью целебных трав».</p> <p>а) лимон; б) полынь; в) лавр; г) чеснок.</p>	1	
2.	<p>Назовите систему, созданную в России для предупреждения и ликвидации чрезвычайных ситуаций военного времени:</p> <p>а) система наблюдения и контроля за состоянием окружающей природной среды; б) единая государственная система предупреждения и ликвидации ЧС; в) система сил и средств для ликвидации последствий чрезвычайных ситуаций; г) гражданская оборона</p>	1	
3.	<p>Как происходит заражение человека бычьим цепнем?</p> <p>а) при поедании недостаточно проваренного мяса крупного рогатого скота, содержащего финны этого червя; б) при питье воды из природных водоемов, на берегах которых осуществляется выпас скота; в) при поедании сырой рыбы или свеже-соленой икры, в которой содержатся личинки цепня; г) при попадании в рот, а оттуда в кишечник яиц бычьего цепня вместе с плохо вымытыми овощами или недостаточной чистоте рук.</p>	1	
4.	<p>На вас напали и отняли у вас вещи. Ваши действия?</p> <p>а) приду домой и расскажу родителям, после чего позвоню в милицию; б) сразу сообщу в милицию о нападении и как можно подробнее изложу все, что со мной произошло; в) расскажу друзьям о нападении.</p>	1	
5.	<p>Начиная с 1 июля 2015 года, пешеходы обязаны иметь световозвращатели в следующем случае:</p> <p>а) всегда; б) в темное время суток или в условиях недостаточной видимости; в) при переходе дороги.</p>	1	

6.	<p>Вы пришли домой и заметили, что в квартире кто-то побывал (распахнута дверь, выбито окно и т. п.). Ваши действия:</p> <p>а) войдете в квартиру, осмотрите ее, установите, какие вещи исчезли, и сообщите об этом в милицию;</p> <p>б) не будете входить в квартиру, а вызовете милицию по телефону от соседей;</p> <p>в) войдете в квартиру и сразу сообщите в милицию по телефону 02.</p>	1	
7.	<p>Хроническим заболеванием дыхательных путей страдают:</p> <p>а) 30% курильщиков;</p> <p>б) 50% курильщиков;</p> <p>в) 65% курильщиков;</p> <p>г) 80% курильщиков;</p>	1	
8.	<p>Основным документом, регламентирующим борьбу с терроризмом, является:</p> <p>а) Уголовный кодекс РФ</p> <p>б) Постановления и распоряжения Правительства РФ</p> <p>в) ФЗ «О противодействии терроризму»</p>	1	
9.	<p>Что из перечисленного не входит в задачи добровольной пожарной охраны?</p> <p>а) осуществление профилактики пожаров;</p> <p>б) спасение людей и имущества при пожарах, проведение аварийно-спасательных работ и оказание первой помощи пострадавшим;</p> <p>в) участие в случае необходимости в ликвидации массовых беспорядков;</p> <p>г) участие в тушении пожаров и проведении аварийно-спасательных работ.</p>	1	
10	<p>По каким признакам определяются виды эвакуации?</p> <p>а) по видам населённого пункта, по опасным производствам, по радиационно-химической и экологической обстановке, по упреждающей эвакуации;</p> <p>б) по длительности проведения, по времени начала проведения;</p> <p>в) по скорости распространения, по локальности, по локализации, по химически опасным объектам;</p> <p>г) по региональным, по муниципальным, по городским, по сельским.</p>	1	
11	<p>Что из перечисленного не является функциями системы обеспечения пожарной безопасности?</p> <p>а) разработка и осуществление мер пожарной безопасности;</p> <p>б) создание пожарной охраны и организация ее деятельности;</p> <p>в) проведение аварийно-восстановительных работ после тушения пожаров;</p> <p>г) проведение противопожарной пропаганды и обучение населения мерам пожарной безопасности.</p>	1	
12	<p>По какому из перечисленных запахов, исходящему от незнакомого предмета, можно предположить наличие взрывного устройства?</p> <p>а) по характерному запаху грецкого ореха;</p>	1	

	б) по характерному запаху миндаля; в) по характерному запаху кумина; г) по характерному запаху карри.		
13	Разрешается пешеходам переходить проезжую часть, если: а) регулировщик стоит к вам боком; б) регулировщик стоит к вам спиной; в) регулировщик стоит с вытянутой вверх рукой.	1	
14	Болезнь человека, вызываемая бактериями: а) ветряная оспа; б) газовая гангрена; в) паротит; г) полиомиелит.	1	
Определите все правильные ответы			
15	Для начальной стадии травматического шока характерны: а) бледность кожных покровов; б) неадекватное поведение, отсутствие критичности к своему состоянию и ситуации; в) апатия, адинамия; г) нормальный или повышенный уровень артериального давления; д) психомоторное возбуждение; е) покраснение кожи лица и шеи; ж) резкое снижение уровня артериального давления; з) отсутствие пульса на сонной артерии.	4	
16	Выберите из предложенных вариантов зоны действия локальных систем оповещения? а) в районах размещения ядерно- и радиационно-опасных объектов; б) в районах размещения медико-опасных объектов; в) в районах размещения природно-опасных объектов; г) в районах размещения химически опасных объектов; д) в зонах отчуждения атомных электростанций.	2	
Количество баллов		max 20	

Оценочные баллы: максимально – 20 баллов;

фактически набранные баллы за Блок тестирования - _____ .

Подпись председателя жюри _____

Подписи членов жюри _____

Министерство образования и науки Республики Татарстан
РЕСПУБЛИКАНСКАЯ ОЛИМПИАДА ШКОЛЬНИКОВ ПО ОСНОВАМ
БЕЗОПАСНОСТИ ЖИЗНЕДЕЯТЕЛЬНОСТИ
(ШКОЛЬНЫЙ ЭТАП)

« _____ » _____ 2021 г.

Республика Татарстан

ТЕОРЕТИЧЕСКИЙ ТУР
10-11 классов

Впишите свой код/шифр		

Уважаемый участник Олимпиады!

При выполнении заданий теоретического тура Вам предстоит выполнить определенную работу, которую лучше организовать следующим образом:

– не спеша, внимательно прочитайте задание и входящие в него вопросы или ситуации;

– определите, наиболее верный и полный ответ;

– если вы отвечаете на теоретический вопрос, обдумайте и сформулируйте конкретный ответ только на поставленный вопрос;

– если вы отвечаете на предложенную ситуацию, обдумайте порядок и последовательность действий по предложенной ситуации и впишите ответы в схему в той последовательности, которую вы определили, при этом ответ должен быть кратким, но содержать необходимую информацию;

– если вы отвечаете на задание, связанное с заполнением таблицы, не старайтесь детализировать информацию, вписывайте только те сведения или данные, которые указаны в вопросе или верхних графах;

– после выполнения всех предложенных заданий еще раз удостоверьтесь в правильности выбранных вами ответов и решений;

Задание теоретического тура по данной предметной секции считается выполненным, если Вы вовремя сдаете его членам жюри. Время выполнения задания составляет 45 минут.

Желаем вам успеха!

Оценка за Теоретический блок _____ баллов (максимальная 30 балла)

Оценка за Блок тестирования _____ баллов (максимальная 20 баллов)

Оценка результата участника за ТЕОРЕТИЧЕСКИЙ ТУР _____ баллов

(максимально за теоретический тур 50 баллов)

ЗАДАНИЯ ТЕОРЕТИЧЕСКОГО ТУРА

Задание 1. Однозначных рекомендаций на все случаи жизни при попадании в криминогенные ситуации нет, так как они зависят от многих факторов. Поэтому целесообразно использовать известные примеры, имевшие место в вашем городе, районе, населённом пункте. Опираясь на известные факты, выработайте свою точку зрения на правила поведения в той или иной ситуации. Выполните задание указав общие правила личной безопасности в криминогенных ситуациях.

Вариант ответа:

- -----

- -----

- -----

- -----

- -----

- -----

- -----

- -----

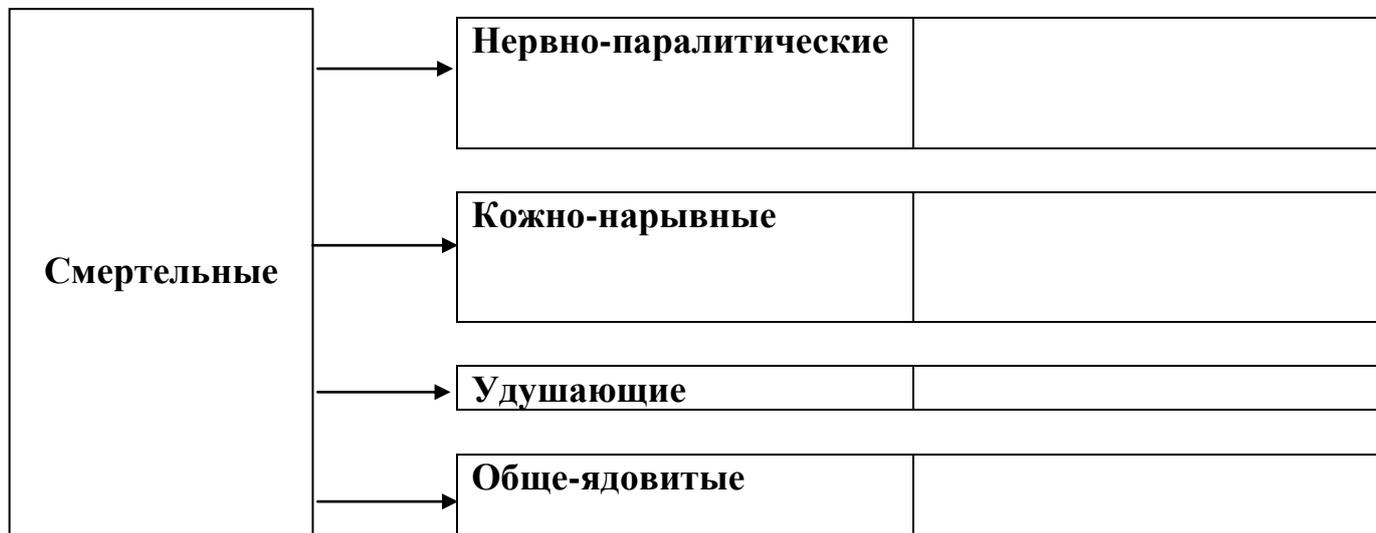
- -----

Оценочные баллы: максимально – 10 баллов;
фактически набранные баллы за задание - _____ .

Подписи членов жюри _____

Задание 2. Боевые токсичные химические вещества (далее- БТХВ) –это химические соединения, которые способны поражать людей и животных на больших площадях, проникать в различные сооружения, заражать местность и водоемы. Заполните схему указав химические вещества которые относятся к группе смертельные:

Вариант ответа:



Оценочные баллы: максимально– 10 баллов;

фактически набранные баллы за задание - _____ .

Подписи членов жюри _____

Задание 3. Передозировка опиата или снотворных может вызвать остановку дыхания. Остановка дыхания в этом случае не является внезапной, она как бы развивается постепенно, т. е. дыхание больного становится менее глубоким и все более редким. Внешне это выглядит так, как будто человек просто глубоко спит. Кожа очень бледная, холодная на ощупь, губы, кончики пальцев и ушей синюшной окраски.

Вариант ответа:

А) Признаками передозировки являются:

- _____
- _____
- _____
- _____
- _____
- _____

Б) Правила оказания первой медицинской помощи при передозировке:

- _____
- _____
- _____
- _____

Оценочные баллы: максимально – 10 баллов;

фактически набранные баллы за задание - _____ .

Подписи членов жюри _____

Баллы за задания Теоретического блока			
№ задания	1	2	3
Кол-во баллов			

Подписи председателя жюри _____

Подписи членов жюри _____

ЗАДАНИЯ ТЕОРЕТИЧЕСКОГО ТУРА (Блок тестирования)

№ п/п	Тестовые задания	Макс. балл	Кол-во набранных баллов
1	2	3	4
Определите один правильный ответ			
1	Нарушения биологических ритмов часто приводит: а) к неврозам, раздражительности, усталости; б) к атеросклерозу, увеличению аппетита; в) к гиподинамии, изменению настроения.	1	
2	Сон-это один из главных факторов здоровья. Какие существуют фазы сна у человека: а) короткий, затяжной; б) стремительный, медленный; в) медленный, быстрый;	1	
3	Вместимость защитного сооружения определяют исходя из нормы: а) 0,5 кв. м. в отсеке на одного человека при двухъярусном расположении и 0,4 кв. м. – при трехъярусном расположении; б) 1,0 кв. м. в отсеке на одного человека при двухъярусном расположении и 0,8 кв. м. – при трехъярусном расположении; в) 1,5 кв. м. в отсеке на одного человека при двухъярусном расположении и 1,0 кв. м. – при трехъярусном расположении.	1	
4	Первые испытания ядерного оружия произошли: а) 16 июля 1945 г.; б) 27 декабря 1918 г.;	1	

	в) 6 августа 1942 г.;		
5	Какое опасное осложнение может возникнуть у пострадавшего при повреждении вен шеи и головы в первые минуты после травмы, если первая помощь не будет оказана своевременно? а) сепсис (заражение крови) б) инфицирование раны и воспаление в) попадание воздуха в просвет сосуда (воздушная эмболия) г) анафилактический (аллергический) шок	1	
6	Какая повязка накладывается при повреждении лба? а) шапочка б) спиральная в) пращевидная	1	
7	Общевойсковой защитный комплект, легкий защитный костюм Л-1 и защитную фильтрующую одежду используют: а) только в комплекте с фильтрующими противогазами; б) только в комплекте с изолирующими противогазами; в) только в комплекте с кислородно-изолирующими противогазами г) с аппаратами на сжатом воздухе	1	
8	Семь недель стоял Батый с ордой под стенами города – и семь недель защитники отбивали все его приступы. Батый прозвал этот город «злым городом». Как называется этот город? а) Козельск; б) Новгород; в) Смоленск; г) Калуга	1	
9	Каким нормативным правовым документом вводится военное положение на отдельных местностях Российской Федерации: а) Федеральным законом б) Указом Президента Российской Федерации в) Постановлением Правительства Российской Федерации г) Федеральным конституционным законом д) Директивой Министра обороны Российской Федерацией	1	
10	Укажите документ, в котором определена «...система официально принятых в государстве взглядов на подготовку к вооружённой защите и вооружённую защиту Российской Федерации». а) Федеральный закон «О безопасности» б) Федеральный закон «Об обороне» в) Стратегия национальной безопасности Российской Федерации до 2020 года	1	
11	Как называется способ применения биологического оружия с использованием зараженных грызунов: а) Дератизационный б) Диверсионный в) Трансмиссивный г) Аэрозольный д) Пероральный	1	
12	Кто из перечисленных известных конструкторов стрелкового оружия, удостоенных многих наград, был награжден и орденом Святого апостола Андрея Первозванного? а) Дегтярев Василий Алексеевич;	1	

	б) Драгунов Евгений Федорович; в) Макаров Николай Федорович; г) Калашников Михаил Тимофеевич; д) Мосин Сергей Иванович		
13	Первоначальная постановка на воинский учет граждан мужского пола осуществляется: а) в течении года после достижения ими возраста 16 лет; б) в возрасте с 18 до 27 лет; в) в год достижения ими возраста 17 лет	1	
14	Ведение гражданской обороны на территории Российской Федерации или в отдельных ее местностях начинается с момента: а) оповещения населения об опасностях, возникающих при ведении военных действий и развертывания силами гражданской обороны вооружения, военной техники и средств защиты населения; б) объявления состояния войны, фактического начала военных действий; в) отдания приказа Министром МЧС России войскам гражданской обороны о выдвигении в зоны ликвидации последствий чрезвычайных ситуаций возникших при ведении военных действий или вследствие этих действий;	1	
Определите все правильные ответы			
15	В каких случаях можно предполагать развитие ожогового шока: а) Если площадь ожога менее 5% б) Если площадь ожога превышает 10% поверхности тела в) При ожогах пищевода и ротовой полости г) При ожогах в области гениталий и промежности	3	
16	Национальные интересы России в духовной сфере заключаются: а) В сохранении и укреплении нравственных ценностей б) В обеспечении суверенитета в) В сохранении и укреплении патриотизма и гуманизма г) В сохранении конституционного строя д) В сохранении культурного и научного потенциала е) В укреплении высокого уровня жизни народов России	3	
Количество баллов		max 20	

Оценочные баллы: максимально – 20 баллов;

фактически набранные баллы за Блок тестирования - _____ .

Подпись председателя жюри _____

Подписи членов жюри _____

Максимальная оценка - 100 баллов

Комбинированная полоса преодолевается участниками средней и старшей возрастной группы на местности, и представляет собой дистанцию, не менее 100 м., на которой выполняется комбинированные задания по выживанию в условиях природной среды, действиям в чрезвычайных ситуациях природного и техногенного характера, оказанию первой помощи пострадавшим и основам военной службы.

Для прохождения комбинированной полосы выживания устанавливается контрольное время, отдельно: для девушек и для юношей. По истечении контрольного времени участник прекращает выполнение задания, за невыполненные задания баллы не начисляются.

Общее время прохождения комбинированной полосы выживания с элементами оказания первой помощи пострадавшим фиксируется членом жюри:

- секундомер включается членом жюри на линии старта по команде стартера: «Внимание! Марш!»;
 - секундомер выключается членом жюри после прохождения участником всех зон дистанции в момент пересечения финишной черты.
- «*» - результат аннулируется при допущении ошибок.

ЗАДАНИЕ 1. Неполная разборка (сборка после неполной разборки) автомата Калашникова (АКМ, АК-74).

Условия: Перед участником находятся две карточки, на оборотной стороне которых написано «Сборка после неполной разборки» или «Неполная разборка», автомат Калашникова в собранном виде и автомат Калашникова в частично разобранном виде.

Алгоритм выполнения задания: Участник выбирает одну карточку и в соответствии с заданием на оборотной стороне карточки собирает или разбирает автомат.

1. Участник по команде члена жюри производит «Сборку после неполной разборки» или «Неполная разборка» автомата, после окончания выполнения упражнения делает шаг назад и принимает строевую стойку;

2. Время выполнения задания определяется от момента подачи членом жюри команды: «К разборке или сборке автомата приступить» до момента принятия участником олимпиада строевой стойки;

3. Участники старшей возрастной группы на период выполнения задания передвигаются с автоматом в положении оружия «За спину».

Оценка задания. Максимальная оценка за правильно выполненное задание – **10 баллов.**

Контрольное время – юноши – 45 с., девушки – 55 с.

№	Перечень ошибок и погрешностей	Штраф
	Сборка после неполной разборки автомата Калашникова	
1.	После спуска курка автомат не поставлен на предохранитель	5 баллов
2.	Спуск курка произведён после присоединения магазина	5 баллов
3.	Собранный автомат непригоден для стрельбы (отсутствие газовой трубки со ствольной накладкой, затвора и затворной рамы, возвратного механизма, крышки ствольной коробки, магазина)	10 баллов*
4.	Оружие направлено на людей	10 баллов*
	Неполная разборка автомата Калашникова	
5.	Контрольный спуск произведён до отделения магазина	5 баллов
6.	Затвор не отделён от затворной рамы	5 баллов
7.	Автомат не разобран	10 баллов*
8.	Оружие направлено на людей	10 баллов*
<i>Сумма штрафных баллов</i>		
Оценка задания с учетом штрафных баллов		
Роспись члена жюри		

* – после этой ошибки дальнейшие действия теряют смысл, и выставляется оценка – 0 баллов.

ЗАДАНИЕ 2. Действия на пожаре (условное тушение очага возгорания и оказание первой помощи пострадавшему).

ЗАДАНИЕ 2.1. Условное тушение очага возгорания подручными средствами.

Контрольное время на выполнения задания: 1 минута

ЗАДАНИЕ 2.2. Оказание первой помощи пострадавшему при ожоге III степени бедра левой ноги.

Условия: Перед участником находятся две карточки, на оборотной стороне которых написано «Электроплита настольная. Мощность электроплитки 1000 Вт» или «Канистра металлическая 10л.», также на этапе подготовлены три варианта огнетушителя (Огнетушители углекислотные ОУ-2 (или ОУ-3), Огнетушители порошковые ОП-4 (или ОП-5), Огнетушители воздушно-пенные ОВП-4 (или ОВП-5).

Алгоритм выполнения задания: Участник выбирает одну карточку и в соответствии с заданием на оборотной стороне карточки приступает к выполнению задания.

1. Участник определяет причину возгорания и необходимый огнетушитель для тушения очага загорания.
2. При выполнении задания необходимо соблюдать расстояние при тушении возгорания и технику безопасности.
3. По команде члена жюри ставит в специально обозначенном месте огнетушитель и перемещается к месту выполнения задания 3.

Контрольное время на выполнения задания: 1 минута.

Оценка задания. Максимальная оценка за правильное выполнение задания – 20 баллов, при этом:

- А) максимальная оценка по заданию 2.1 – не более 10 баллов;
- Б) максимальная оценка по заданию 2.2 – не более 10 баллов.

№	Перечень ошибок и погрешностей	Штраф
Задание 2.1 Условное тушение очага возгорания подручными средствами		
1	Неправильно выбрано подручное средство тушения для данного типа пожара	10 баллов*
2	Неправильно выбрано расстояние для соблюдения техники безопасности	5 баллов
3	Превышение контрольного времени	10 баллов*
Задание 2.2 Оказание первой помощи пострадавшему при ожоге III степени левое бедро ноги		
1.	Попытка расстегнуть верхнюю одежду на пострадавшем	10 баллов*
2.	Холод наложен без использование стерильной салфетки	2 балла
3.	Не приложен холод	5 балла
4.	Не предложено пострадавшему питье	2 балла
5.	Не задан вопрос о наличие аллергической реакции на лекарственные средства	5 баллов
6.	Не предложено обезболивающее	5 баллов
7.	Некорректное обращение с пострадавшим	10 баллов*
Сумма штрафных баллов		
Оценка задания с учетом штрафных баллов		
Роспись члена жюри		

ЗАДАНИЕ 3. Применение элементов страховочного снаряжения (Швейцарская нижняя обвязка для спуска).

Условия: На столе перед участником находятся перчатки, три варианта карабина (полуавтомат, автомат и механический) веревки диаметр веревки 10 или 14мм и каски альпинистские (исправное и не в исправном состоянии).

Алгоритм выполнения задания:

1. Необходимо выбрать нужный диаметр веревки и приступить к выполнению нижней обвязки;
2. Выбрать нужный карабин и закрепить его на обвязке;
3. Надеть каску;
4. Оповестить члена жюри о готовности и по команде члена жюри перемещается к месту выполнения задания 4.
5. Если швейцарская нижняя обвязка для спуска выполнена не правильно и участник не готов с учетом требований безопасности, он не допускается к выполнению следующего задания.

Контрольное время на выполнения задания: 3 минуты**Оценка задания. Максимальная оценка за правильно выполненное задание – 10 баллов.**

№	Перечень ошибок	Штраф
1	Неверно выбрана веревка нужного диаметра	10 баллов*
2	Обвязка выполнена не правильно	10 баллов*
3	Отсутствие контрольных узлов	по 1 баллу
4	Неправильно выбран карабин	5 баллов
5	Участник не надел рукавицы	2 балла
6	Не надел каску	2 балла
Сумма штрафных баллов		
Оценка задания с учетом штрафных баллов		
Роспись члена жюри		

ЗАДАНИЕ 4. Спуск по закрепленной веревки с использованием узла УИАА с подстраховкой схватывающим узлом .

Условия: На этапе определяется место с закрепленной веревкой для спуска, веревка должна быть статической, длина 10 - 12 метров и закреплена к столбу на уровне от пола 180см. Устанавливается коридор для спуска длиной 10 метров и шириной 150 см.

Алгоритм выполнения задания:

1. Спуск осуществляется на узле UIAA с подстраховкой схватывающим узлом (который располагается выше узла UIAA на расстоянии, чтобы его легко можно было достать рукой);
2. Используются только муфтованные карабины. Не зажимая схватывающий узел в кулак участник производит спуск;
3. При выполнении задания участник подтверждает свою готовность, подняв правую руку вверх;
4. По команде члена жюри «Можно» приступает к выполнению спуска;
5. При спуске соблюдается техника безопасности.

Контрольное время на выполнения задания: 3 минуты**Оценка задания. Максимальная оценка за правильно выполненное задание - 10 баллов.**

№	Перечень ошибок и погрешностей	Штраф
1.	Не правильно выполнены узлы	10 баллов*
2.	Не проверена фиксация узла	5 баллов
3.	Участник заступил за «линию коридора»	5 баллов
4.	Участник не подал команду о завершении спуска	5 баллов
Сумма штрафных баллов		
Оценка задания с учетом штрафных баллов		
Роспись члена жюри		

ЗАДАНИЕ 5. Преодоление заболоченного участка местности.**ЗАДАНИЕ 5.1. Снаряжение туристического рюкзака и подготовка места для**

ночлега.

ЗАДАНИЕ 5.2. Преодоление заблоченного участка местности по кочкам

Условия: За 3 минуты участнику необходимо собрать рюкзак туриста из предложенных вещей (дрова, веревки, спальный мешок) и должен с использованием щупа пройти заблочный участок местности. Расстояние между кочками выставляются на средний шаг взрослого человека, длина коридора 10-12 метров. После прохождения кочек на определенном участке, участник выбирает из трех карточек лежащих на столе, на оборотной стороне которых написано «Для обогрева», «Для освещения», для «Приготовления пищи и сушки вещей» и приступает к установке нужного вида костра.

Оценка задания. Максимальная оценка за правильное выполненное задание – 10 баллов.

Контрольное время на выполнения задания: 3 минуты

№	Перечень ошибок и погрешностей	Штраф
Задание 5.1 Снаряжение туристического рюкзака		
1.	Рюкзак выбран не исправный	10 баллов*
2.	Нарушена укладка вещей в рюкзак	10 баллов *
3.	Неправильно выбрано места для ночлега	10 баллов *
4.	Неправильно выбран вид костра	10 баллов *
Задание 5.2 Преодоление заблоченного участка местности по кочкам		
1.	Заступ за контрольную линию	10 баллов *
2.	Срыв с кочки касание земли ногами – задание не выполнено	10 баллов *
3.	Участник наступил на «ненадёжную кочку»	10 баллов *
4.	Неумение преодолевать этап (не владение техникой) задание не выполнено	10 баллов *
Сумма штрафных баллов		
Оценка задания с учетом штрафных баллов		
Роспись члена жюри		

ЗАДАНИЕ 6. Оказание первой помощи пострадавшим в результате

Условия: выполняется на тренажере «Гоша» без права привлечь помощника. При отсутствии тренажера «Гоша» допускается применять другой манекен или тренажер.

Оценка задания. Максимальная оценка за правильно выполненное задание – 35 баллов.

Контрольное время на выполнения задания: 4 минуты

№	Перечень ошибок и погрешностей	Штраф
Оказание первой помощи пострадавшему в состоянии комы		
1.	Не проверено наличие пульса на сонной артерии	35 баллов*
2.	Поворот на живот не сделан в течение 2-х минут от начала старта	35 баллов*
3.	При повороте не подстрахован шейный отдел позвоночника	5 баллов
Оказание первой помощи пострадавшему с синдромом длительного сдавливания нижних конечностей		
1.	Попытка приподнять предмет, придавивший нижние конечности до наложения жгута (смерть пострадавшего)	35 баллов*
2.	Не произведено наложение жгута (возможна смерть пострадавшего)	35 баллов*
3.	Не приложен холод	2 балла
4.	Не предложено пострадавшему питье	2 балла
5.	Не задан вопрос о наличие аллергической реакции на лекарственные средства	35 баллов*
Сумма штрафных баллов		
Оценка задания с учетом штрафных баллов		
Роспись члена жюри		

ЗАДАНИЕ 7. Передача сигналов бедствия передаваемых жестами

Условия: Участник должен собрать жест на специально отведенном месте из подручных предметов которые имеет при себе за контрольное время выбранное участником «Значение сигнала» из числа находящихся на столе перевёрнутых карточек на обратной стороне «Следую в этом направлении», «Необходим врач, есть тяжело раненые люди».

Оценка задания. Максимальная оценка за правильное выполнение задания – 5 баллов.

Контрольное время на выполнения задания: 15 секунд

№	Перечень ошибок и погрешностей	Штраф
1	Неправильно изображён сигнал о готовности	5 баллов*
2	Сигнал бедствия показан по окончании контрольного времени	2 балла
3	Отказ от выполнения задания	5 баллов*
4	Помощь со стороны	5 баллов*
Сумма штрафных баллов		
Оценка задания с учетом штрафных баллов		
Роспись члена жюри		

Условия подсчёта результатов: Штрафные баллы начисляются за каждую ошибку согласно регламенту. Результат за каждый этап вычисляется путём вычитания из максимально возможного количества баллов за этап количества штрафных баллов. Если штрафных баллов больше максимального количества баллов за этап, ставится 0. Итоговый результат вычисляется путём суммирования полученных баллов за все этапы.

Министерство образования и науки Российской Федерации
ВСЕРОССИЙСКАЯ ОЛИМПИАДА ШКОЛЬНИКОВ ПО ОСНОВАМ БЕЗОПАСНОСТИ
ЖИЗНЕДЕЯТЕЛЬНОСТИ

ТЕХНОЛОГИЧЕСКАЯ КАРТА ПРАКТИЧЕСКОГО ТУРА
Возрастная группа (7-9 классы)

ЗАДАНИЯ ВТОРОЙ СЕКЦИИ
«КОМБИНИРОВАННАЯ ПОЛОСА ВЫЖИВАНИЯ С ЭЛЕМЕНТАМИ ОКАЗАНИЯ ПЕРВОЙ
МЕДИЦИНСКОЙ ПОМОЩИ»
(максимальная оценка - 100 баллов)

Код/шифр участника _____

ЗАДАНИЕ 1. Действия на пожаре (условное тушение очага возгорания и оказание первой помощи пострадавшему).

ЗАДАНИЕ 1.1. Условное тушение очага возгорания подручными средствами.

Контрольное время на выполнения задания: 1 минута

ЗАДАНИЕ 1.2. Оказание первой помощи пострадавшему при ожоге III степени бедра левой ноги.

Контрольное время на выполнения задания: 1 минута

Оценка задания. Максимальная оценка за правильное выполнение задания – 25 баллов, при этом:

А) максимальная оценка по заданию 1.1 – не более **15 баллов**;

Б) максимальная оценка по заданию 1.2 – не более **10 баллов**.

№	Перечень ошибок и погрешностей	Штраф
Задание 1.1 Условное тушение очага возгорания подручными средствами		
1	Неправильно выбрано подручное средство тушения для данного типа пожара	15 баллов*
2	Неправильно выбрано расстояние для соблюдения техники безопасности	10 баллов
3	Превышение контрольного времени	15 баллов*
Задание 1.2 Оказание первой помощи пострадавшему при ожоге III степени правого бедра ноги		
1.	Попытка расстегнуть верхнюю одежду на пострадавшем	10 баллов*
2.	Холод наложен без использование стерильной салфетки	2 балла
3.	Не приложен холод	5 балла
4.	Не предложено пострадавшему питье	2 балла
5.	Не задан вопрос о наличии аллергической реакции на лекарственные средства	5 баллов
6.	Не предложено обезболивающее	5 баллов
7.	Некорректное обращение с пострадавшим	10 баллов*
<i>Сумма штрафных баллов</i>		
Оценка задания с учетом штрафных баллов		
<i>Роспись члена жюри</i>		

ЗАДАНИЕ 2. Применение элементов страховочного снаряжения (Швейцарская нижняя обвязка для спуска).

Контрольное время на выполнения задания: 3 минуты

Оценка задания. Максимальная оценка за правильно выполненное задание – 10 баллов.

№	Перечень ошибок	Штраф
1	Не верно выбрана веревка нужного диаметра	10 баллов*
2	Обвязка выполнена не правильно	10 баллов*
3	Отсутствие контрольных узлов	по 1 баллу
4	Неправильно выбран карабин	1 балл
5	Участник не надел рукавицы	2 балла
6	Не надел каску	2 балла
<i>Сумма штрафных баллов</i>		
Оценка задания с учетом штрафных баллов		

ЗАДАНИЕ 3. Спуск по закрепленной веревки с использованием узла УИАА с подстраховкой схватывающим узлом .**Контрольное время на выполнения задания: 3 минуты****Оценка задания. Максимальная оценка за правильно выполненное задание - 10 баллов.**

№	Перечень ошибок и погрешностей	Штраф
1.	Не правильно выполнены узлы	10 баллов*
2.	Не проверена фиксация узла	5 баллов
3.	Участник заступил за «линию коридора»	5 баллов
4.	Участник не подал команду о завершении спуска	5 баллов
<i>Сумма штрафных баллов</i>		
Оценка задания с учетом штрафных баллов		
<i>Роспись члена жюри</i>		

ЗАДАНИЕ 4. Преодоление заболоченного участка местности.**ЗАДАНИЕ 4.1. Снаряжение туристического рюкзака и подготовка места для ночлега.****ЗАДАНИЕ 4.2. Преодоление заболоченного участка местности по кочкам****Оценка задания. Максимальная оценка за правильное выполненное задание – 10 баллов.****Контрольное время на выполнения задания: 3 минуты**

№	Перечень ошибок и погрешностей	Штраф
Задание 4.1 Снаряжение туристического рюкзака		
1.	Рюкзак выбран не исправный	10 баллов*
2.	Нарушена укладка вещей в рюкзак	10 баллов *
3.	Неправильно выбрано места для ночлега	10 баллов *
4.	Неправильно выбран вид костра	10 баллов *
Задание 4.2 Преодоление заболоченного участка местности по кочкам		
1.	Заступ за контрольную линию	10 баллов *
2.	Срыв с кочки касание земли ногами – задание не выполнено	10 баллов *
3.	Участник наступил на «ненадежную кочку»	10 баллов *
4.	Неумение преодолевать этап (не владение техникой) задание не выполнено	10 баллов *
<i>Сумма штрафных баллов</i>		
Оценка задания с учетом штрафных баллов		
<i>Роспись члена жюри</i>		

ЗАДАНИЕ 5. Оказание первой помощи пострадавшим в результате**Оценка задания. Максимальная оценка за правильно выполненное задание – 35 баллов.****Контрольное время на выполнения задания: 4 минуты**

№	Перечень ошибок и погрешностей	Штраф
Оказание первой помощи пострадавшему в состоянии комы		
1.	Не проверено наличие пульса на сонной артерии	35 баллов*
2.	Поворот на живот не сделан в течение 2-х минут от начала старта	35 баллов*
3.	При повороте не подстрахован шейный отдел позвоночника	5 баллов
Оказание первой помощи пострадавшему с синдромом длительного сдавливания нижних конечностей		
1.	Попытка приподнять предмет, придавивший нижние конечности до наложения жгута (смерть пострадавшего)	35 баллов*
2.	Не произведено наложение жгута (возможна смерть пострадавшего)	35 баллов*
3.	Не приложен холод	2 балла
4.	Не предложено пострадавшему питье	2 балла
5.	Не задан вопрос о наличие аллергической реакции на лекарственные средства	35 баллов*
<i>Сумма штрафных баллов</i>		
Оценка задания с учетом штрафных баллов		
<i>Роспись члена жюри</i>		

ЗАДАНИЕ 6. Передача сигналов бедствия передаваемых жестами**Оценка задания. Максимальная оценка за правильное выполнение задания – 10 баллов.****Контрольное время на выполнения задания: 15 секунд**

№	Перечень ошибок и погрешностей	Штраф
1	Неправильно изображён сигнал о готовности	10 баллов*
2	Сигнал бедствия показан по окончании контрольного времени	2 балла
3	Отказ от выполнения задания	10 баллов*
4	Помощь со стороны	10 баллов*
<i>Сумма штрафных баллов</i>		
Оценка задания с учетом штрафных баллов		
<i>Роспись члена жюри</i>		

Максимальный балл практическом туре	100	Общий набранный балл		Председатель жюри практического тура	
--	------------	-------------------------	--	---	--

Подпись члена жюри _____

Снято баллов _____

Подпись председателя
жюри секции _____

Итоговая сумма баллов _____

**Министерство образования и науки Российской Федерации
ВСЕРОССИЙСКАЯ ОЛИМПИАДА ШКОЛЬНИКОВ ПО ОСНОВАМ
БЕЗОПАСНОСТИ ЖИЗНЕДЕЯТЕЛЬНОСТИ**

**ТЕХНОЛОГИЧЕСКАЯ КАРТА ПРАКТИЧЕСКОГО ТУРА
Возрастная группа (10-11 классы)**

**ЗАДАНИЯ ВТОРОЙ СЕКЦИИ
«КОМБИНИРОВАННАЯ ПОЛОСА ВЫЖИВАНИЯ В ЧРЕЗВЫЧАЙНЫХ
СИТУАЦИЯХ С ЭЛЕМЕНТАМИ ОКАЗАНИЯ ПЕРВОЙ МЕДИЦИНСКОЙ
ПОМОЩИ И ЭЛЕМЕНТАМИ ОСНОВ ВОЕННОЙ СЛУЖБЫ »
(максимальная оценка - 100 баллов)**

Код/шифр участника _____

ЗАДАНИЕ 1. Неполная разборка (сборка после неполной разборки) автомата Калашникова (АКМ, АК-74).

Оценка задания. Максимальная оценка за правильно выполненное задание – **10 баллов.**

Контрольное время – юноши – 45 с., девушки – 55 с.

№	Перечень ошибок и погрешностей	Штраф
	Сборка после неполной разборки автомата Калашникова	
1.	После спуска курка автомат не поставлен на предохранитель	5 баллов
2.	Спуск курка произведён после присоединения магазина	5 баллов
3.	Собранный автомат непригоден для стрельбы (отсутствие газовой трубки со ствольной накладкой, затвора и затворной рамы, возвратного механизма, крышки ствольной коробки, магазина)	10 баллов*
4.	Оружие направлено на людей	10 баллов*
	Неполная разборка автомата Калашникова	
5.	Контрольный спуск произведён до отделения магазина	5 баллов
6.	Затвор не отделён от затворной рамы	5 баллов
7.	Автомат не разобран	10 баллов*
8.	Оружие направлено на людей	10 баллов*
<i>Сумма штрафных баллов</i>		
Оценка задания с учетом штрафных баллов		
<i>Роспись члена жюри</i>		

* – после этой ошибки дальнейшие действия теряют смысл, и выставляется оценка – 0 баллов.

ЗАДАНИЕ 2. Действия на пожаре (условное тушение очага возгорания и оказание первой помощи пострадавшему).

ЗАДАНИЕ 2.1. Условное тушение очага возгорания подручными средствами.

Контрольное время на выполнения задания: 1 минута

ЗАДАНИЕ 2.2. Оказание первой помощи пострадавшему при ожоге III степени бедра левой ноги.

Контрольное время на выполнения задания: 1 минута

Оценка задания. Максимальная оценка за правильное выполнение задания – **20 баллов, при этом:**

А) максимальная оценка по заданию 2.1 – не более 10 баллов;

Б) максимальная оценка по заданию 2.2 – не более 10 баллов.

№	Перечень ошибок и погрешностей	Штраф
Задание 2.1 Условное тушение очага возгорания подручными средствами		
1	Неправильно выбрано подручное средство тушения для данного типа пожара	10 баллов*
2	Неправильно выбрано расстояние для соблюдения техники безопасности	5 баллов
3	Превышение контрольного времени	10 баллов*
Задание 2.2 Оказание первой помощи пострадавшему при ожоге III степени левого бедра ноги		
1.	Попытка расстегнуть верхнюю одежду на пострадавшем	10 баллов*
2.	Холод наложен без использование стерильной салфетки	2 балла
3.	Не приложен холод	5 балла
4.	Не предложено пострадавшему пить	2 балла
5.	Не задан вопрос о наличие аллергической реакции на лекарственные средства	5 баллов
6.	Не предложено обезболивающее	5 баллов
7.	Некорректное обращение с пострадавшим	10 баллов*
Сумма штрафных баллов		
Оценка задания с учетом штрафных баллов		
Роспись члена жюри		

ЗАДАНИЕ 3. Применение элементов страховочного снаряжения (Швейцарская нижняя обвязка для спуска).

Контрольное время на выполнения задания: 3 минуты

Оценка задания. Максимальная оценка за правильно выполненное задание – 10 баллов.

№	Перечень ошибок	Штраф
1	Не верно выбрана веревка нужного диаметра	10 баллов*
2	Обвязка выполнена не правильно	10 баллов*
3	Отсутствие контрольных узлов	по 1 баллу
4	Неправильно выбран карабин	1 балл
5	Участник не надел рукавицы	2 балла
6	Не надел каску	2 балла
Сумма штрафных баллов		
Оценка задания с учетом штрафных баллов		
Роспись члена жюри		

ЗАДАНИЕ 4. Спуск по закрепленной веревки с использованием узла УИАА с подстраховкой схватывающим узлом .

Контрольное время на выполнения задания: 3 минуты

Оценка задания. Максимальная оценка за правильно выполненное задание - 10 баллов.

№	Перечень ошибок и погрешностей	Штраф
1.	Не правильно выполнены узлы	10 баллов*
2.	Не проверена фиксация узла	5 баллов
3.	Участник заступил за «линию коридора»	5 баллов
4.	Участник не подал команду о завершении спуска	5 баллов
Сумма штрафных баллов		

Оценка задания с учетом штрафных баллов	
<i>Роспись члена жюри</i>	

ЗАДАНИЕ 5. Преодоление заболоченного участка местности.

ЗАДАНИЕ 5.1. Снаряжение туристического рюкзака и подготовка места для ночлега.

ЗАДАНИЕ 5.2. Преодоление заболоченного участка местности по кочкам

Оценка задания. Максимальная оценка за правильно выполненное задание – 10 баллов.

Контрольное время на выполнения задания: 3 минуты

№	Перечень ошибок и погрешностей	Штраф
Задание 5.1 Снаряжение туристического рюкзака		
1.	Рюкзак выбран не исправный	10 баллов*
2.	Нарушена укладка вещей в рюкзак	10 баллов *
3.	Неправильно выбрано места для ночлега	10 баллов *
4.	Неправильно выбран вид костра	10 баллов *
Задание 5.2 Преодоление заболоченного участка местности по кочкам		
1.	Заступ за контрольную линию	10 баллов *
2.	Срыв с кочки касание земли ногами – задание не выполнено	10 баллов *
3.	Участник наступил на «ненадёжную кочку»	10 баллов *
4.	Неумение преодолевать этап (не владение техникой) задание не выполнено	10 баллов *
Сумма штрафных баллов		
Оценка задания с учетом штрафных баллов		
<i>Роспись члена жюри</i>		

ЗАДАНИЕ 6. Оказание первой помощи пострадавшим в результате

Оценка задания. Максимальная оценка за правильно выполненное задание – 35 баллов.

Контрольное время на выполнения задания: 4 минуты

№	Перечень ошибок и погрешностей	Штраф
Оказание первой помощи пострадавшему в состоянии комы		
1.	Не проверено наличие пульса на сонной артерии	35 баллов*
2.	Поворот на живот не сделан в течение 2-х минут от начала старта	35 баллов*
3.	При повороте не подстрахован шейный отдел позвоночника	5 баллов
Оказание первой помощи пострадавшему с синдромом длительного сдавливания нижних конечностей		
1.	Попытка приподнять предмет, придавивший нижние конечности до наложения жгута (смерть пострадавшего)	35 баллов*
2.	Не произведено наложение жгута (возможна смерть пострадавшего)	35 баллов*
3.	Не приложен холод	2 балла
4.	Не предложено пострадавшему питье	2 балла
5.	Не задан вопрос о наличие аллергической реакции на лекарственные средства	35 баллов*
Сумма штрафных баллов		
Оценка задания с учетом штрафных баллов		
<i>Роспись члена жюри</i>		

ЗАДАНИЕ 7. Передача сигналов бедствия передаваемых жестами**Оценка задания. Максимальная оценка за правильное выполнение задания – 5 баллов.****Контрольное время на выполнения задания: 15 секунд**

№	Перечень ошибок и погрешностей	Штраф
1	Неправильно изображён сигнал о готовности	5 баллов*
2	Сигнал бедствия показан по окончании контрольного времени	2 балла
3	Отказ от выполнения задания	5 баллов*
4	Помощь со стороны	5 баллов*
Сумма штрафных баллов		
Оценка задания с учетом штрафных баллов		
Роспись члена жюри		

Подпись члена жюри _____

Снято баллов _____

Подпись председателя
жюри секции _____

Итоговая сумма баллов _____

Максимальный балл практическом туре	100	Общий набранный балл		Председатель жюри	
--	------------	-------------------------	--	-------------------	--